

セイコー電子辞書アプリ「語句楽辞典」をいつもご愛用いただき誠にありがとうございます。

語句楽辞典は、ご利用によって蓄積される学習のデータ（単語帳、履歴、マーカー、一括検索優先設定）を、iPad を変更しても新しい iPad へ引き継ぐことができるように、パソコンへバックアップできる機能を追加いたしました。

以下に、その手順をご説明いたします。

下記の説明は、iPad mini を使った例ですが、他の iPad でも操作方法は変わりません。

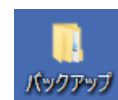
学習のデータをパソコンへバックアップ

■バックアップ前の準備

- 1) 語句楽辞典アプリが起動している場合はアプリを終了します。またはホームボタンを 1 回押して、ホーム画面にして、アプリをバックグラウンド化します。

注意：語句楽辞典アプリが起動している状態では学習のデータを保存するバックアップフォルダを作成することができません。


- 2) パソコンのデスクトップに新規フォルダを作成し、名前を「バックアップ」にします。

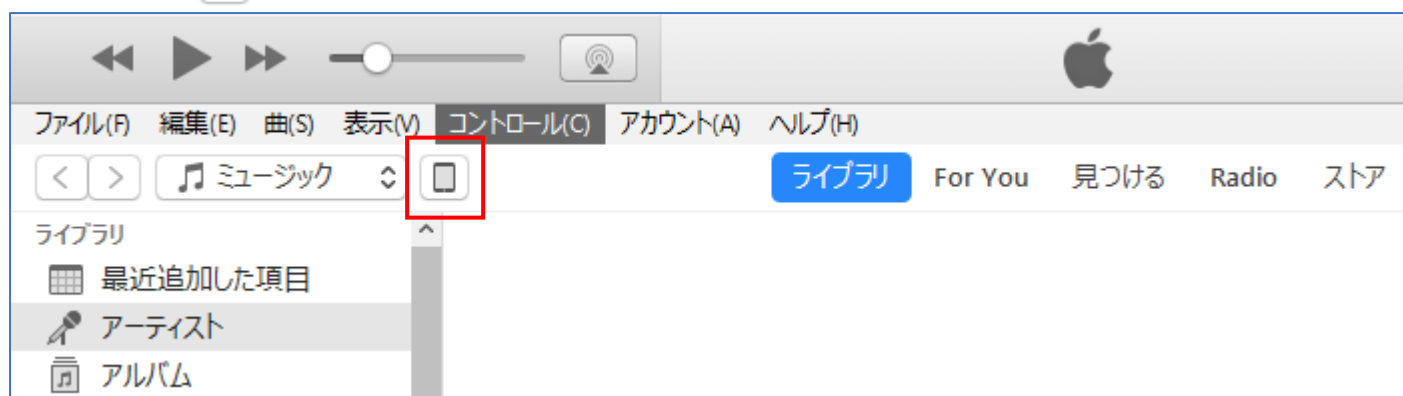


■バックアップ手順

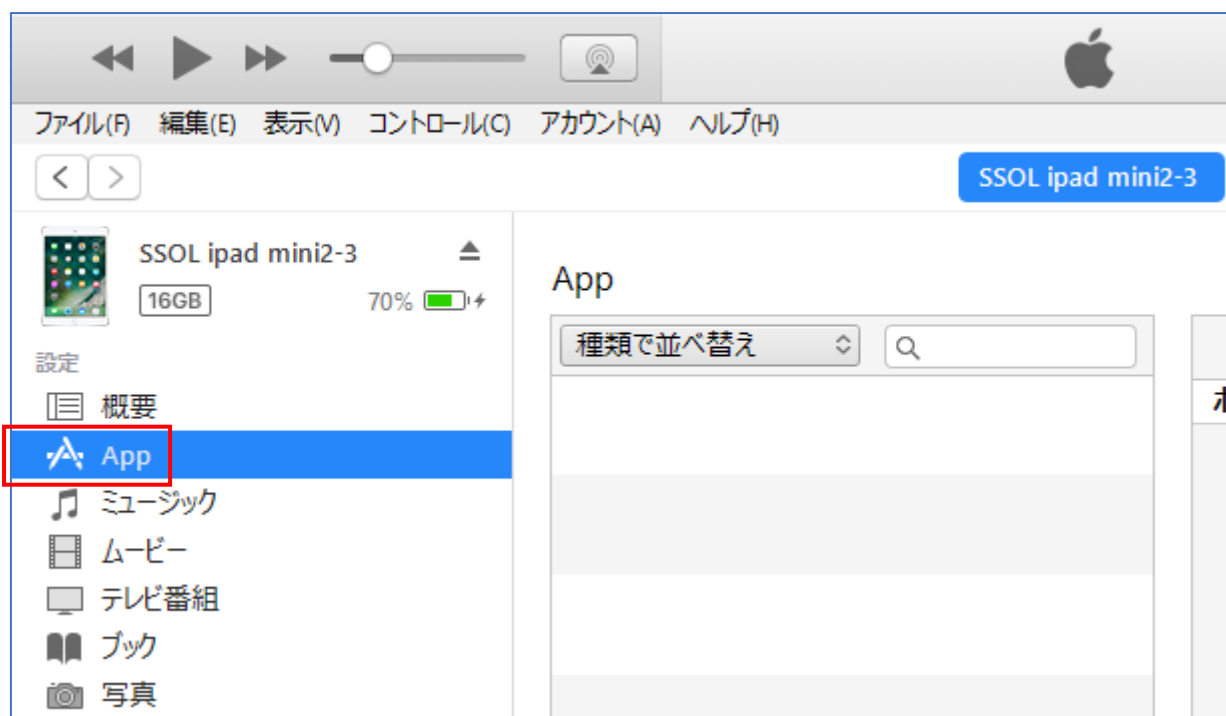
1. パソコンと iPad をケーブルで接続します。

2. パソコンで iTunes  を起動します。

3. iTunes の  をクリックします。



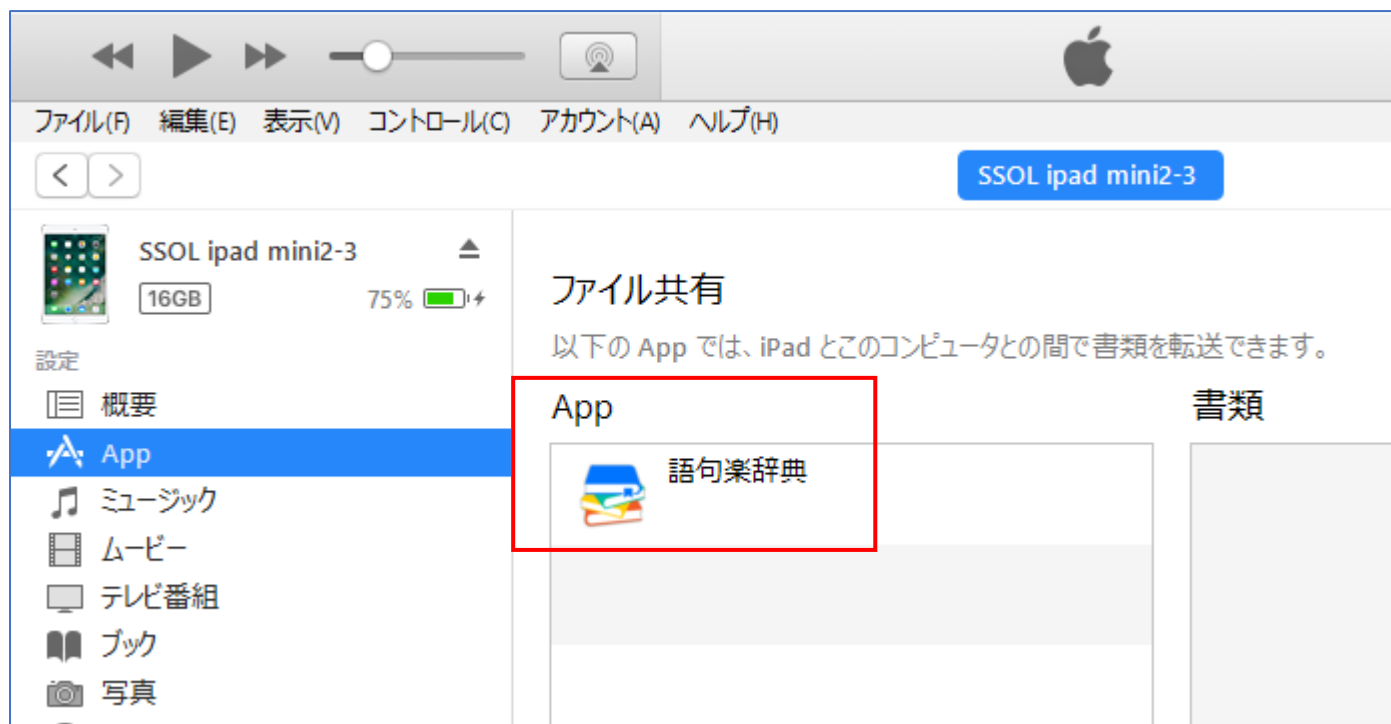
4. iTunes の左側のメニューの設定で  App をクリックします。



5. iTunes の右側のスクロールバーを下までスクロールさせます。



6. 「ファイル共有」のAppで  語句楽辞典 をクリックします。



7. 「語句楽辞典 の書類」に「gokuraku_data」フォルダが表示されます。

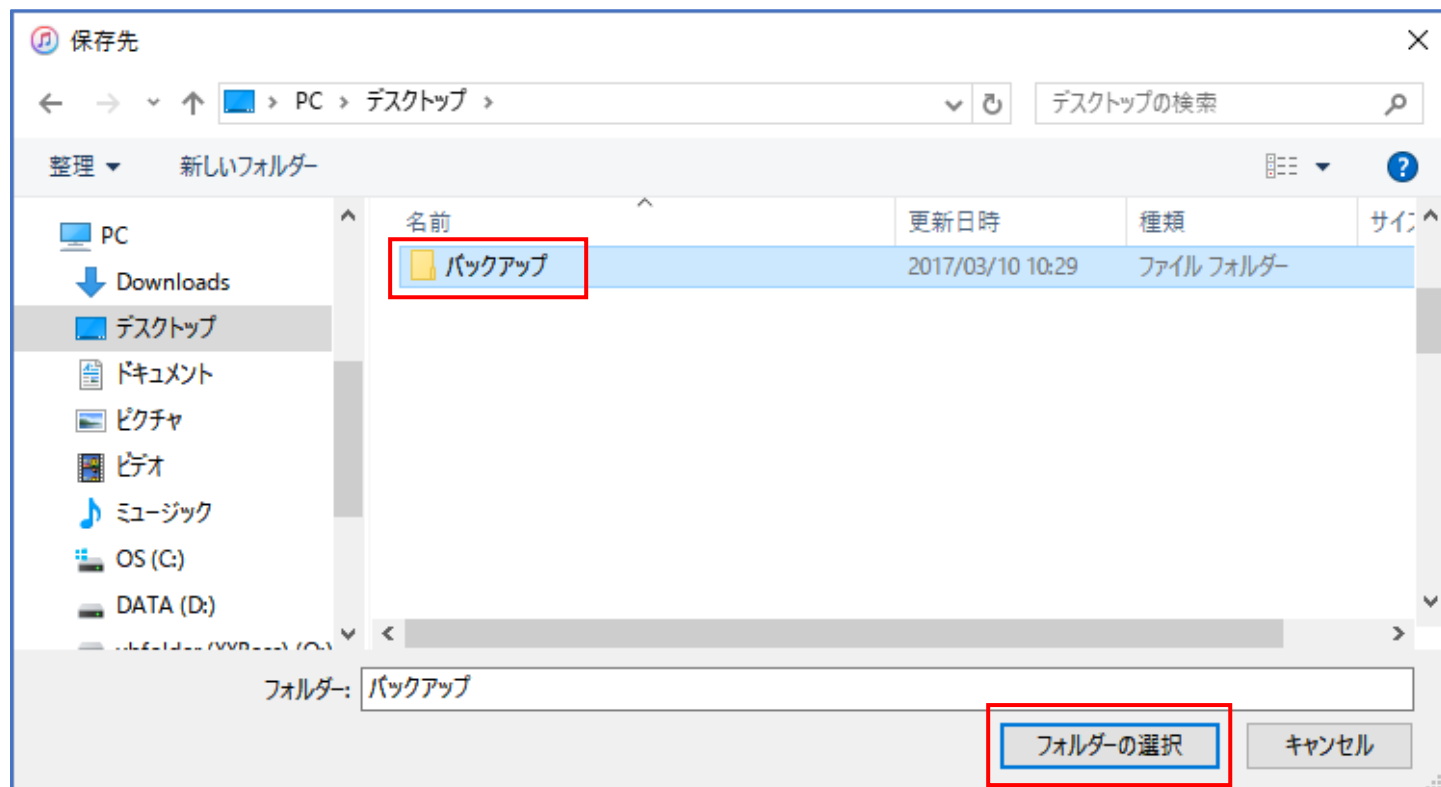


8. 「語句楽辞典 の書類」に表示されている gokuraku_data をクリックし、

保存先... をクリックします。



9. 保存先フォルダは「■バックアップ前の準備 2)」でデスクトップに作成した「バックアップ」フォルダを選択します。



10. パソコンのバックアップフォルダ内に「gokuraku_data」フォルダが作成されます。

- ・gokuraku_data フォルダ内に学習のデータファイルが格納されています。
- ・gokuraku_data フォルダ内には gokuraku.0、gokuraku.1、gokuraku.2、gokuraku.3 の4つのファイルが格納されています。



以上で学習のデータファイルをバックアップする作業は終了です。

<バックアップ時の注意>

- ・バックアップを行う時には必ず、アプリを終了させるか、バックグラウンド化させてください。
- ・バックアップしたフォルダの名前「gokuraku_data」を変更したり、フォルダ内のファイルを削除、改変しないでください。学習のデータファイルを戻した際にアプリが正常に動作しなくなります。

学習のデータをパソコンからアプリへ戻す

新しい iPad へ語句楽辞典をインストールしなおした場合には、必ず辞書データのインストールまで行い、その後に、アプリを完全に終了させてから行います。

バックアップしてあった学習のデータファイルを新しい iPad へ戻すことが出来ます。

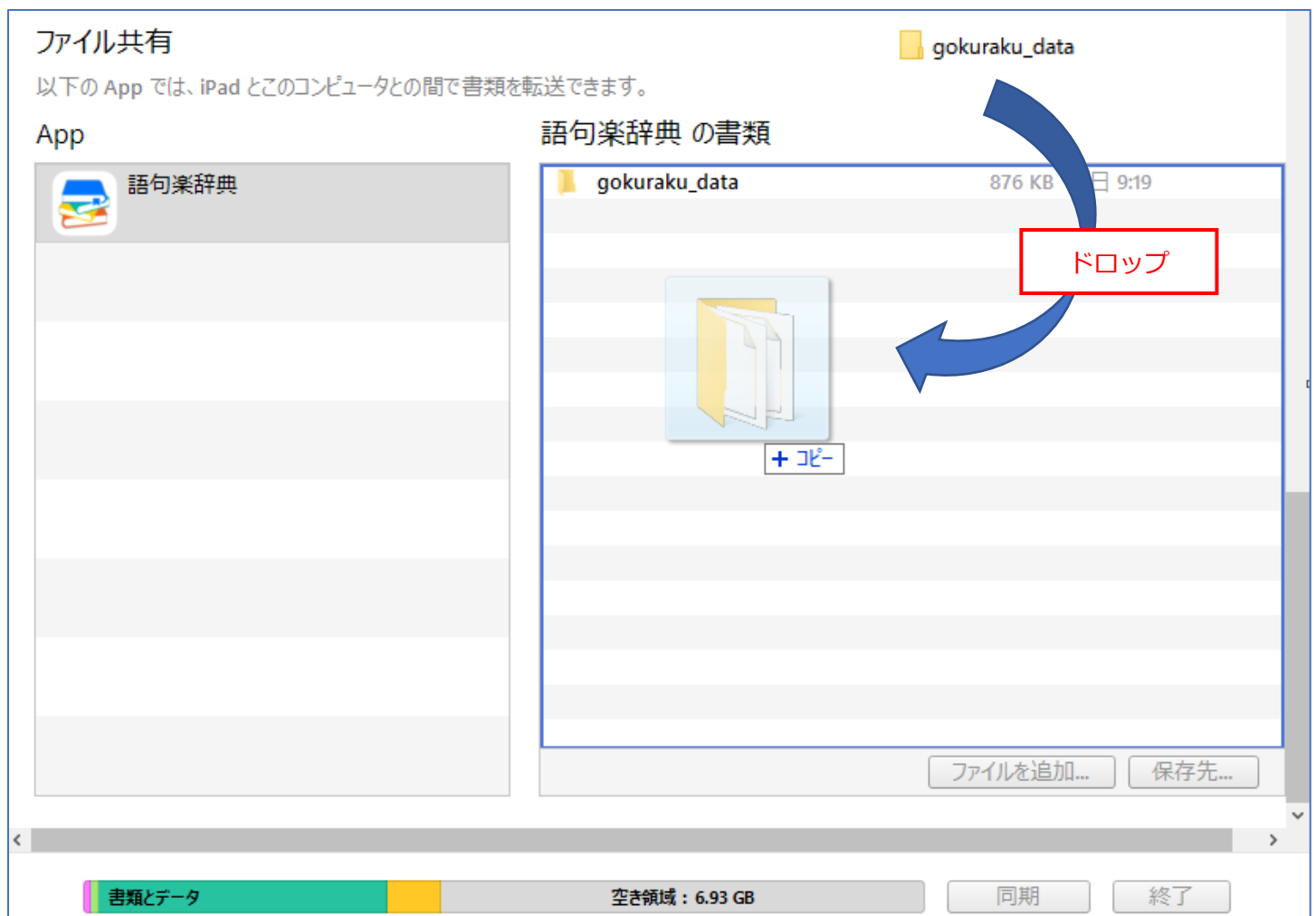
■学習のデータファイルをアプリに戻す準備

1. 語句楽辞典アプリが起動している場合はアプリを終了します。

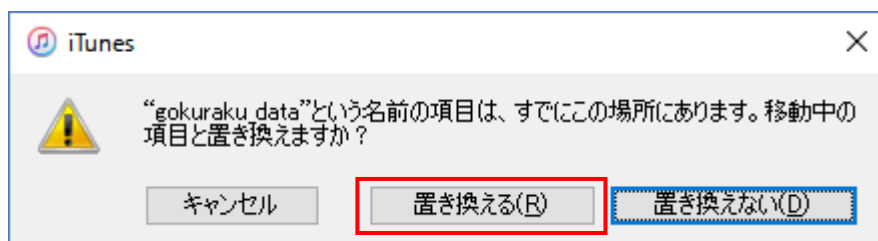
注意：学習のデータファイルを戻す場合は、アプリは完全に終了させる必要があります。

ホームボタンを 1 回押したのみのバックグラウンド化状態では、学習のデータファイルをアプリに戻すことができません。

2. バックアップ手順の 1～7 に従って、iTunes で「語句楽辞典 の書類」が見えるようにします。
3. 下図の「語句楽辞典 の書類」にパソコンにバックアップしておいた「gokuraku_data」をフォルダごとドロップします。



4. **置き換える(R)** をクリックし、フォルダを置き換えます。



5. 語句楽辞典アプリを起動します。



以上で学習のデータファイルをアプリに戻す作業は終了です。

<学習のデータファイルを戻す時の注意>

- ・ 学習のデータファイルを戻す場合には必ず、アプリを終了させてください。
バックグラウンド化のみでは学習のデータファイルを戻すことはできません。
- ・ バックアップしたフォルダの名前「gokuraku_data」を変更したり、フォルダ内のファイルを削除、改変しないでください。学習のデータファイルを戻した際にアプリが正常に動作しなくなります。
- ・ 学習のデータファイルを作成した時の辞書セットと、アプリへ戻す際の辞書セットが、異なる場合には学習のデータファイルを戻すことができません。

以上